



GOBIERNO DE  
**MÉXICO**

**EDUCACIÓN**  
SECRETARÍA DE EDUCACIÓN PÚBLICA



**MEJOREDU**  
COMISIÓN NACIONAL PARA LA MEJORA  
CONTINUA DE LA EDUCACIÓN



## Guía de uso para el alumno

Plataforma SABER

## Guía de uso para el alumno

### Plataforma SABER

**\*\*Las imágenes pueden sufrir variaciones debido a las actualizaciones a la plataforma\*\***

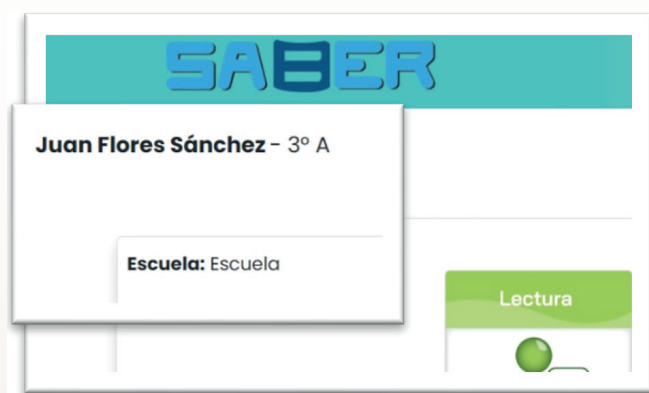
1. Acceso al sistema a través de: <https://saber.mejoredu.gob.mx>
2. Ingresa el folio y contraseña que te proporcionó tu maestro en los campos correspondientes, da clic en *[Iniciar sesión]*.



The image shows a login form with the following elements:

- A text input field labeled "Folio\*".
- A text input field labeled "Contraseña\*" with a toggle icon (an eye with a slash) to its right.
- A teal button labeled "Iniciar sesión".
- A blue link labeled "¿Olvidaste tu contraseña?".
- A horizontal line separator.
- A purple button labeled "Registrar escuela".
- Another horizontal line separator.

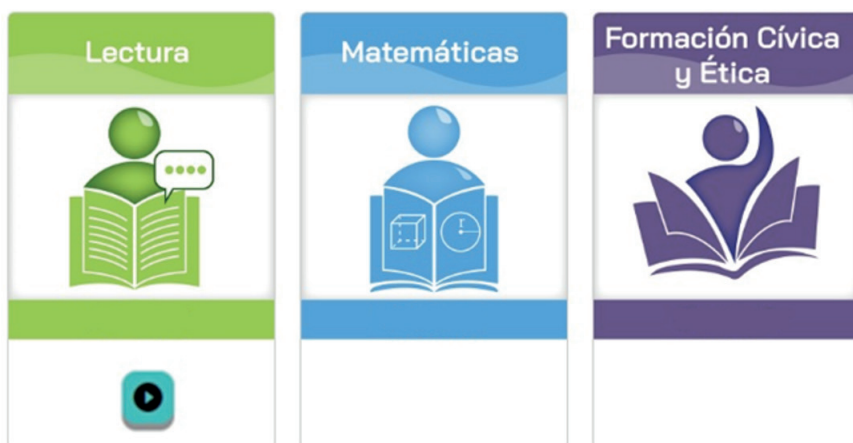
3. Verifica que tus datos y el nombre de tu escuela sean los correctos, si no corresponden, notifícalo a tu maestra o maestro. Puedes descargar esta Guía de uso desde el **Menú**:



The image shows a user profile and navigation menu with the following elements:

- A teal header bar with the "SABER" logo in blue.
- A white box containing the user's name: "Juan Flores Sánchez - 3º A".
- A white box containing the school name: "Escuela: Escuela".
- A green button labeled "Lectura" with a green circular icon below it.

4. Para responder a la evaluación, da clic sobre el ícono situado debajo de la imagen de cada área a evaluar. Debes empezar según se habiliten.

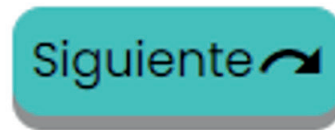


- En cada evaluación se te indica dónde empieza o termina cada sesión, así como donde termina la prueba.




- Puedes guardar de manera parcial las respuestas de la primera sesión en cada evaluación con el botón. [Guardar 1ra sesión ➤](#)
- También puedes corregir alguna de las respuestas de la primera sesión.

5. Da clic en **Terminar prueba** para que tus respuestas se guarden en el sistema.
6. Puedes regresar a las preguntas anteriores o avanzar a la siguiente con estos botones:



7. Una vez enviadas las respuestas, el sistema te mostrará el número de preguntas de opción múltiple que tuviste correctas.



8. Cuentas con un *[Menú]* de acciones para hacer cambio de contraseña, consultar o reportar incidencia, o cerrar sesión, éste lo identificas con el siguiente ícono: ☰

